

Karate Tournaments

Procedura registrazione società ed iscrizione atleti

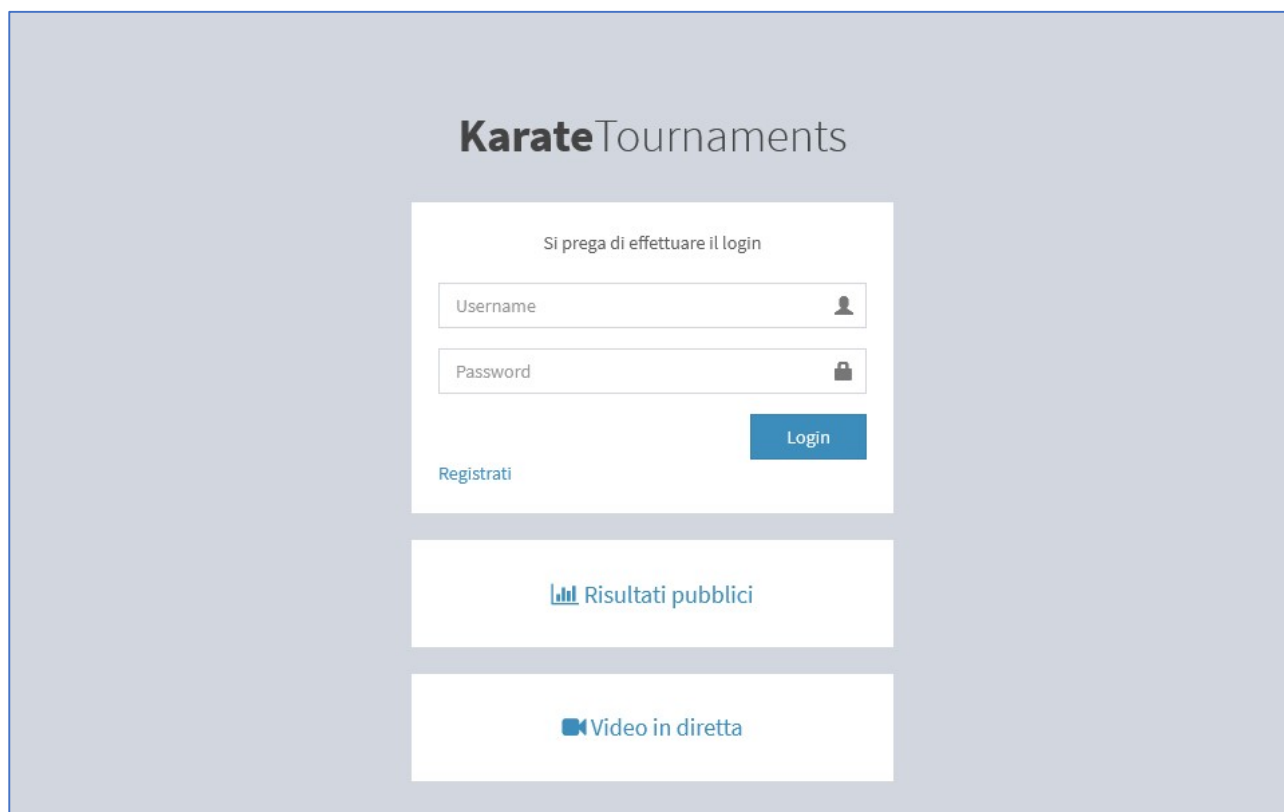
In questo documento è descritta la procedura per effettuare la registrazione alla piattaforma, al fine di iscrivere i propri atleti agli eventi sportivi organizzati sul territorio.

La piattaforma può essere raggiunta al seguente indirizzo: <https://tournaments.trofeobskarate.it>

Accesso alla piattaforma

Per poter utilizzare la piattaforma è necessario essere in possesso delle relative credenziali. E' stata quindi predisposta una procedura che consente alle nuove società di effettuare la registrazione, che descriviamo di seguito.

Il primo passo consiste nel recarsi sulla piattaforma, tramite l'indirizzo sopra riportato. Ci verrà mostrata la seguente schermata:



KarateTournaments

Si prega di effettuare il login

Username

Password

Login

Registrati

Risultati pubblici

Video in diretta

Se la società è già in possesso delle credenziali (username e password), qui potrà inserirle ed effettuare il login.

In caso contrario, premendo sul link [Registrati](#) situato nel box bianco, in basso a sinistra, si potrà avviare la procedura di registrazione, come da schermata seguente.

KarateTournaments

Compila il form sottostante per registrarti

Nome società *

Codice provincia *

Partita iva

Codice fiscale

Email / Username *



Password *



Conferma password *



Registrati

[Login](#)

La società dovrà quindi inserire i seguenti dati:

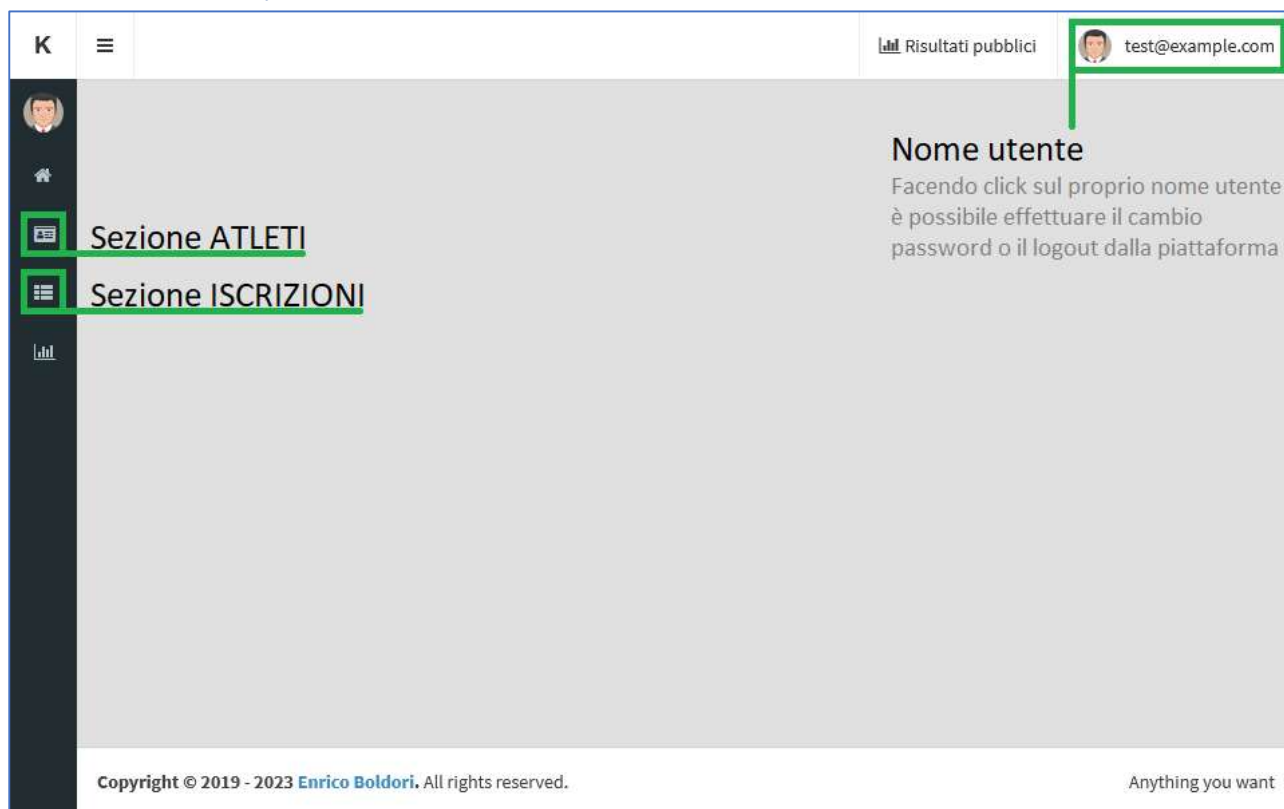
- Nome della società
- Codice provincia, formato da due lettere maiuscole, ad esempio BS, MI, BG, ...
- Partita IVA o Codice fiscale della società
- Indirizzo email, che sarà utilizzato come nome utente per accedere alla piattaforma
- Password, che insieme all'indirizzo email dovrà essere utilizzata per accedere alla piattaforma

Tutti i campi sono obbligatori, ad eccezione di Partita IVA e Codice fiscale. Tuttavia, per una corretta identificazione della società, almeno uno dei due dovrà essere obbligatoriamente compilato.

Terminata la compilazione del modulo sarà necessario premere sul pulsante [Registrati](#) situato in basso a destra. Se si sono verificati errori durante il processo di registrazione, all'utente verrà mostrato un messaggio rosso di errore nella parte alta dello schermo, e potrà procedere nuovamente alla registrazione.

In caso contrario, la società verrà registrata in piattaforma e potrà iniziare a gestire i propri atleti e le proprie iscrizioni.

Struttura della piattaforma



La piattaforma presenta tre sezioni principali:

- Sezione ATLETI, dove è possibile gestire le anagrafiche degli atleti della propria società
- Sezione ISCRIZIONI, dove è possibile visionare lo storico delle iscrizioni effettuate
- Sezione PROFILO, dove è possibile effettuare il cambio password o il logout

Sezione ATLETI

In questa sezione è possibile gestire le anagrafiche degli atleti della propria società, indipendentemente dall'iscrizione degli stessi ad una gara.

Nella parte alta dello schermo, a partire da sinistra, sono presenti:

- Il pulsante [Crea](#), per procedere all'inserimento di un nuovo atleta
- Il pulsante [Mostra eliminati](#), per visualizzare eventuali atleti che sono stati rimossi dalla piattaforma
- Il pulsante [Esporta](#), per esportare la lista degli atleti in formato Excel (XLSX)
- Un campo di ricerca e il relativo pulsante, che consentono di effettuare ricerche per nome o cognome

E' inoltre presente un menù [Se selezionati](#), che consente di effettuare azioni su più atleti, quali l'eliminazione o l'iscrizione ad una gara.

Infine è presente una tabella contenente la lista degli atleti inseriti. Ciascun atleta è identificato tramite un codice univoco, riportato nella prima colonna a sinistra in azzurro.

Facendo quindi click sul codice di un atleta sarà possibile accedere alla schermata di modifica dei relativi dati anagrafici.

K

☰

Risultati pubblici

test@example.com

Atleti lista

+ Crea

Mostra eliminati

Esporta

Cerca

Se selezionati -- Esegui

Avviso

Le società che iscrivono i propri atleti alla prova del **Kumite** devono assicurarsi, prima di effettuare l'iscrizione, di avere inserito il peso corretto sull'atleta.

Il peso infatti è necessario per poter assegnare la categoria corretta all'atleta. Atleti iscritti al **Kumite** con peso pari a **0,00 Kg** **NON** potranno essere considerati.

Si pregano quindi le società di verificare quanto sopra nella sezione [ISCRIZIONI](#).

Per correggere quanto sopra è necessario:

- Recarsi nella sezione **iscrizioni** ed eliminare l'iscrizione errata;
- Recarsi nella sezione **atleti** ed inserire il peso corretto sull'atleta che si vuole iscrivere;
- Effettuare una nuova iscrizione per l'atleta considerato.

Grazie per la vostra preziosa collaborazione.

Atleti

<input type="checkbox"/>	#	Cognome <small>1/2</small>	Nome	Sesso	Data di nascita	Cintura	Peso	Codice fiscale	Iscrizioni attive	Azioni
<input type="checkbox"/>	001762	Vivace	Mario	M	15/01/2013	Arancio	38,00 Kg	VVCMRI13A15B157Y		<div><div></div></div>

1

Copyright © 2019 - 2023 Enrico Boldori. All rights reserved. Anything you want

Inserimento di un nuovo atleta

Dalla sezione ATLETI, facendo click sul pulsante [Crea](#) è possibile accedere alla schermata di inserimento di un nuovo atleta.

La piattaforma richiederà i seguenti dati:

- Cognome
- Nome
- Sesso
- Data di nascita
- Cintura
- Peso
- Codice fiscale
- Numero di tessera Libertas

La società dovrà impegnarsi a mantenere questi dati il più possibile aggiornati, con particolare attenzione alla cintura e al peso dell'atleta.

Questi dati verranno infatti utilizzati in fase di iscrizione (unitamente a data di nascita e sesso), per inserire l'atleta nella categoria corretta in modo automatico. Eventuali incongruenze potrebbero quindi portare all'assegnazione della categoria errata.

K

Risultati pubblici test@example.com

Atleti crea

Indietro

Crea

Cognome

Nome

Sesso

Data di nascita

Cintura

Peso

Codice fiscale

Numero tessera libertas

Società Karate di Test

Crea

Copyright © 2019 - 2023 Enrico Boldori. All rights reserved. Anything you want

Modifica di un atleta esistente

Come accennato in precedenza, a ciascun atleta viene assegnato un codice numerico univoco, che ne consente l'identificazione all'interno della piattaforma.

Questo codice è riportato nella sezione ATLETI, nella prima colonna della relativa tabella.


Facendo click su questo codice è quindi possibile accedere alla schermata di modifica dei dati anagrafici di un atleta, di cui riportiamo un esempio. Una volta effettuate le dovute modifiche, sarà necessario premere il pulsante **Aggiorna** affinché esse vengano salvate.


Nota importante: la modifica dei dati anagrafici (quale ad esempio il peso) NON si ripercuote su eventuali iscrizioni già effettuate. Esse dovranno quindi essere eliminate e reinserite.

K

☰

Risultati pubblici

 test@example.com



Atleti modifica

← Indietro

Modifica

Cognome

Vivace

Nome

Mario

Sesso

M

▼

Data di nascita

15 / 01 / 2013

📅

Cintura

Arancio

▼

Peso

38.0

Codice fiscale

VVCMRI13A15B157Y

Numero tessera libertas

Numero tessera libertas

Società

Karate di Test

Aggiorna

Iscrizioni

Nessun elemento presente.

Copyright © 2019 - 2023 Enrico Boldori. All rights reserved.

Anything you want

Iscrizione di un atleta ad una tappa

Successivamente all'apertura delle iscrizioni da parte del comitato organizzativo, la società potrà decidere di effettuare l'iscrizione dei propri atleti ad una delle tappe disponibili.

I passaggi da seguire sono i seguenti:

- **Verifica della correttezza dei dati degli atleti**

In questa fase è necessario verificare che tutti i dati inseriti siano corretti, soprattutto in riferimento a cintura, data di nascita e peso (per la prova del Kumite).

E' inoltre necessario procedere all'aggiunta di eventuali atleti non in elenco.

- **Selezione degli atleti da iscrivere**

Tramite le caselle di controllo poste a sinistra di ciascun atleta è possibile definire quali atleti devono essere iscritti alla gara (è possibile iscrivere più di un atleta per ciascuna operazione).

Consigliamo di procedere raggruppando gli atleti in base al tipo di prove che dovranno svolgere, secondo il seguente schema:

- Progetto scuola, 3 prove (Percorso, Palloncino, Kata)
- Progetto scuola, 4 prove (Percorso, Palloncino, Kata, Kumite dimostrativo)
- Under 12 / Esordienti / Cadetti, Kata
- Under 12 / Esordienti / Cadetti, Kumite
- Under 12 / Esordienti / Cadetti, Kata + Kumite

- **Selezione della tappa a cui iscrivere gli atleti**

Nella parte alta della pagina è presente un menù intitolato [Se selezionati](#), alla cui destra è posto un elenco a tendina; qui potrà essere selezionata la tappa a cui iscrivere gli atleti (fino alla chiusura).

- **Selezione delle prove da eseguire**

A seguito della selezione della tappa, verrà richiesto di specificare le prove che gli atleti selezionati dovranno sostenere; può essere specificata più di una prova alla volta.

- **Conferma iscrizione**

Una volta selezionate le prove a cui iscrivere gli atleti selezionati, sarà sufficiente utilizzare il pulsante [Esegui](#) per inviare le iscrizioni alla piattaforma.

Terminata la procedura di iscrizione, le iscrizioni effettuate saranno riportate nell'apposita sezione ISCRIZIONI, raggiungibile tramite la barra laterale sinistra.

Per ciascuna iscrizione effettuata sarà riportata, per ogni prova selezionata, la categoria dedotta in modo automatico dal sistema. Nel caso in cui il sistema non sia in grado di risalire ad una categoria per i dati inseriti, verrà mostrato un simbolo di avvertenza arancione.

Tra queste casistiche rientrano ad esempio:

- Iscrizione di un atleta ad una prova non prevista dalla sua categoria;
- Iscrizione di un atleta alla prova del Kumite senza avere indicato il peso;
- Iscrizione di un atleta la cui combinazione di età, peso e cintura non rientri in quanto previsto dall'analitico delle categorie.

Di seguito riportiamo alcune schermate esemplificative del procedimento di iscrizione.

Atleti										
<input type="checkbox"/>	#	Cognome ^A ₂	Nome	Sesso	Data di nascita	Cintura	Peso	Codice fiscale	Iscrizioni attive	Azioni
<input type="checkbox"/>	001764	Felice	Sara	F	14/07/2010	Blu	48,00 Kg	FLCSRA10L54B157Y		
<input checked="" type="checkbox"/>	001762	Vivace	Mario	M	15/01/2013	Arancio	38,00 Kg	VVCMRI13A15B157Y		
<input checked="" type="checkbox"/>	001763	Vivace	Luca	M	16/12/2012	Gialla	35,00 Kg	VVCLCA12T16B157Y		
										1

Figura 1 Selezione di più atleti tramite caselle di controllo

Se selezionati

--

Esegui

Avviso

Elimina
Iscrivi a
 Iscriviti a: Campionato dimostrativo - Tappa unica

Le società che iscr...
 sull'atleta.

Figura 2 Selezione della tappa a cui iscrivere gli atleti

Campionato dimostrativo

Tipologie di gare

× Progetto scuola - Percorso

Progetto scuola - Percorso

Progetto scuola - Palloncino

Progetto scuola - Kata

Progetto scuola - Kumite dimostrativo

Kata

Kumite

Figura 3 Selezione delle prove a cui iscrivere gli atleti

Sezione ISCRIZIONI

In questa sezione saranno riportate le iscrizioni effettuate, unitamente alla categoria dedotta automaticamente dal sistema.

Così come per gli atleti, a ciascuna iscrizione è assegnato un numero univoco, riportato nella prima colonna a sinistra della relativa tabella.

Nella parte alta dello schermo, a partire da sinistra, sono presenti:

- Il pulsante [Crea](#), per procedere all'iscrizione di un atleta
- Il pulsante [Mostra eliminati](#), per visualizzare le iscrizioni che sono state rimosse dalla piattaforma
- Il pulsante [Esporta](#), per esportare la lista delle iscrizioni effettuate in formato Excel (XLSX)
- Il menù [Se selezionati](#), che permette di eliminare le iscrizioni dopo averle selezionate tramite le apposite caselle di controllo

Successivamente è presente un box composto da due menù a tendina ed un campo di testo, che consentono rispettivamente di filtrare le iscrizioni visualizzate in base a:

- Tappa
- Società di appartenenza
- Nome o cognome dell'atleta

K

Risultati pubblici

test@example.com

iscrizioni

lista

+ Crea

Mostra eliminati

Esporta

Se selezionati

--

Esegui

Tappa

Seleziona

Società

Seleziona

Cerca

Totale da pagare: 30,00 €

Iscrizioni

<input type="checkbox"/>	#	Tappa	Atleta	Sesso	Data di nascita	Cintura	Peso	Tipologie di gare	Categorie
<input type="checkbox"/>	005845	Campionato dimostrativo Tappa unica	Karate di Test (BS) Vivace Luca	M	16/12/2012	Gialla	35,00 Kg	Progetto scuola - Percorso Progetto scuola - Palloncino Progetto scuola - Kata	RAAM RAAM RAAM
<input type="checkbox"/>	005844	Campionato dimostrativo Tappa unica	Karate di Test (BS) Vivace Mario	M	15/01/2013	Arancio	38,00 Kg	Progetto scuola - Percorso Progetto scuola - Palloncino Progetto scuola - Kata	RAAM RAAM RAAM

1

Copyright © 2019 - 2023 Enrico Boldori. All rights reserved.

Anything you want